Direzione Didattica Statale Secondo Circolo
"Don Bosco"
Cod. mec. NAEE24200V
Via Taverna – 80024 Cardito (NA)
Tel 081 8348455 – Fax 081 8348326
C.F. 93006900638
naee24200v@istruzione.it - card2@tiscali.it
http://www.scuoladonbosco.it

RILEVAZIONE DEGLI APPRENDIMENTI

PROVA DI ITALIANO

Finale

CLASSE .....SEZ.....

Anno scolastico 2012-13

Il bruco Lino

Lino era solo un povero bruco, un piccolo bruco insignificante. Era molto triste quella sera quando andò a dormire. Pensava a quanto sono fortunate le creature che nascono belle.	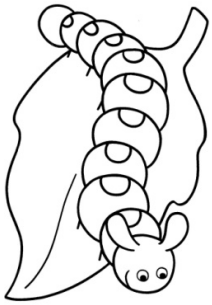
Finalmente si addormentò. Dormì, dormì, dormì. Dopo molto tempo si svegliò e sentì il sole che scaldava il suo bozzolo.	
Allora lo rosicchiò per farsi strada e… PAF! Uscì fuori dal bozzolo e vide la luce del sole e tutto ciò che c'era fuori.	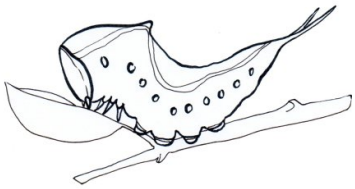
Mentre si scaldava su un fiore provò una strana sensazione. Si guardò alle spalle e vide che gli erano spuntate splendide ali verdi e azzurre!	
Una folla di insetti gli gridava: - Ecco il più bello degli insetti! Ecco il re della primavera! -	
Lino ora era felice: volava perché era diventato una meravigliosa farfalla!	

Leggi il testo e rispondi alle domande con una crocetta.

- Il protagonista è
  A. ☐ Un'ape
  B. ☐ Un bruco
  C. ☐ Un buco

- Insignificante vuol dire
  A. ☐ Poco importante
  B. ☐ Importante
  C. ☐ Bellissimo

- Perché Lino era triste?
  A. ☐ Perché si sentiva brutto
  B. ☐ Perché si sentiva solo
  C. ☐ Perché si sentiva sfortunato

- Cosa significa " rosicchiò"?
  A. ☐ Ruppe il bozzolo con le zampette
  B. ☐ Ruppe il bozzolo con le antenne
  C. ☐ Ruppe il bozzolo con le zanne

- Di che colore erano le sue ali?
  A. ☐ Verdi e gialle
  B. ☐ Verdi e bianche
  C. ☐ Verdi e azzurre
- Lino diventò
  A. ☐ Un uccello
  B. ☐ Una farfalla
  C. ☐ Una gallina

- Come si sentiva Lino alla fine della storia?
  A. ☐ Triste
  B. ☐ Solo
  C. ☐ Felice

- In quale stagione avviene la trasformazione di Lino?
  A. ☐ In Autunno
  B. ☐ In Estate
  C. ☐ In Primavera

- In quale ambiente vive Lino?
  A. ☐ Al mare
  B. ☐ In città
  C. ☐ In campagna

- Metti in ordine le immagini numerandole.

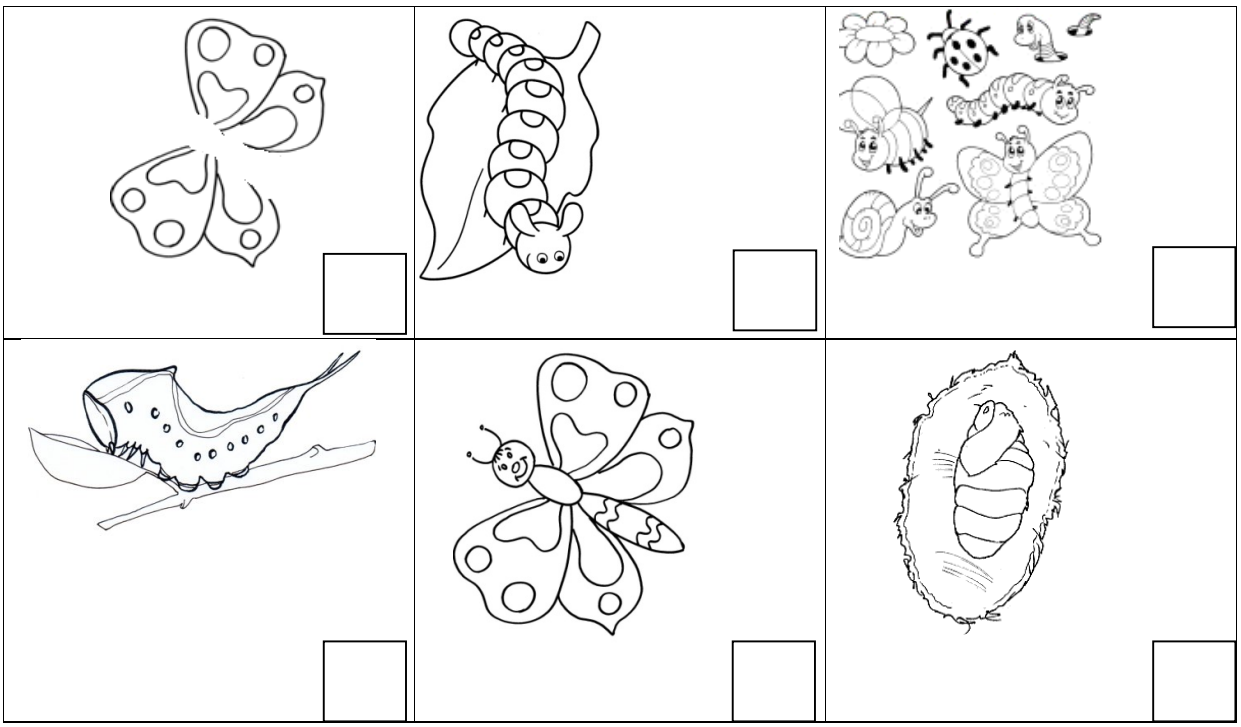

Leggi le parole e metti una crocetta sul disegno corretto.

Camicia				
Spaghetti				
Bandiera				
Quadrato				
Vulcano				
Bavaglino				
Tartaruga				
Rinoceronte				
Spazzolino				
Monopattino				

- Metti in ordine le seguenti frasi:

mamma	lava	La	piatti	i

_____

alunni	a	vanno	Gli	scuola

_____

- Completa le parole.

Ca …… …. ana	Ba …… …… ola	Ga …… ….. o
		
Suba ….. ……. ueo	Ma….. ….. …. … ra	Pe ….. ….. ….
		
Fi …. …. ….. ….. etto	Pe …. …. …..	Spi …. …. ….